ACMBernstein SICAV International Technology Portfolio B USD (EUR)

Morningstar Categorie Index
MSCI World/Information Technology NR USD
Wordt gebruikt in dit rapport als index

Benchmark van het fonds
MSCI World/Information Tech NR USD

Morningstar Rating™
★★★

Morningstar Categorie™
Aandelen Sector Technologie

Beleggingsdoelstelling

The Fund seeks growth of capital by investing globally in equity securities of companies that derive a substantial portion of their sales from products and services in science and technology.

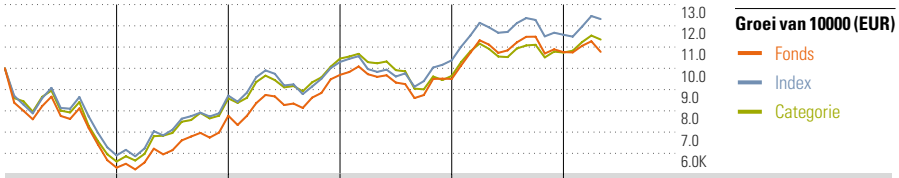

2008	2009	2010	2011	2012	04/13	Rendement
-46.73	45.85	24.75	-1.98	13.28	0.12	Fonds
-5.77	-1.76	6.57	-2.75	1.72	-6.28	+/- Index
-2.74	-7.38	2.85	5.71	2.12	-5.56	+/- Categorie
68	75	32	31	24	98	Percentiel Score

Risicomaatstaven			
3 jr alpha	-0.56	Sharpe Ratio	0.54
3 jr beta	1.05	Std Deviatie	13.21
R-kwadraat	94.69	3-jr Risico	Gem
Informatieratio	-0.10	5-jr Risico	Gem
Tracking Error	4.48	10-jr Risico	Gem

Berekeningen met MSCI World/Information Tech NR USD (waar van toepassing)

Rendementen (17 mei 2013)	Rend %	+/-Idx	+/-Cat
3 Maanden	5.55	-6.71	-3.99
6 Maanden	10.00	-7.00	-6.25
1 Jaar	8.76	-7.37	-5.74
3 jr gean.	9.28	-0.23	1.88
5 jr gean.	9.90	-1.93	-0.28

Kwartaalrendementen	1e kw	2e kw	3e kw	4e kw
2013	4.74	-	-	-
2012	19.15	-4.20	5.95	-6.33
2011	0.32	-4.04	-6.30	8.66
2010	7.66	-1.08	4.19	12.43
2009	4.56	10.40	13.22	11.59

Portefeuille 31 mrt 2013

Assetverdeling	% Long	% Short	% Netto
Aandelen	100.00	0.00	100.00
Obligaties	0.00	0.00	0.00
Kas/ geldmarkt	0.00	0.00	0.00
Overig	0.00	0.00	0.00

Morningstar Aandelen Style Box™

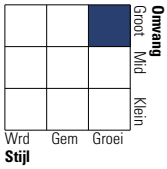

	% Aand
Zeer Groot	59.61
Groot	24.06
Midden	14.55
Klein	1.37
Micro	0.41
Gem Mkt Cap (mln)	USD 56469

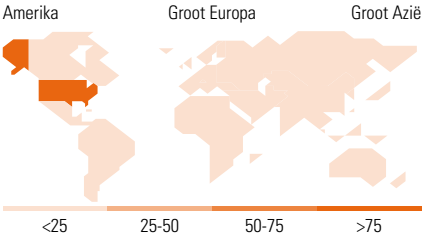

Top 10 Onderliggende posities	Sector	% Port
Google, Inc. Class A		8.82
International Business...		7.61
Apple Inc		7.48
Qualcomm, Inc.		5.70
Oracle Corporation		4.62
eBay Inc		4.46
Visa, Inc.		4.22
Accenture PLC		3.95
EMC Corporation		3.22
Samsung Electronics Co Ltd		3.06
Totaal Aantal Aandelen		43
Totaal Aantal Obligaties		0
% Van Vermogen In Top 10 Posities		53.16

Sectorverdeling	% Aand
Cyclisch	**9.39**
Basismaterialen	-
Cyclische consumentenproducten	5.03
Financiële dienstverlening	4.37
Vastgoed	-
Licht Cyclisch	**90.61**
Communicatiediensten	-
Energie	-
Industrie	-
Technologie	90.61
Defensief	**0.00**
Defensieve consumptiegoederen	-
Gezondheidszorg	-
Nutsbedrijven	-

Regioverdeling	% Aand
Amerika	**79.23**
Verenigde Staten	79.23
Canada	0.00
Latijns Amerika	0.00
Groot Europa	**5.85**
Verenigd Koninkrijk	0.00
West Europa – Euro	3.96
West Europa – Niet Euro	0.00
Emerging Europa	1.89
Midden-Oosten / Afrika	0.00
Groot Azië	**14.92**
Japan	0.00
Australazië	0.00
Azië - Ontwikkeld	10.33
Azië - Emerging	4.59

Fondsinformatie

Fondsgroep	AllianceBernstein...
Telefoon	-
Website	www.alliancebernstein.com
Oprichtingsdatum	2 okt 1995
Fondsmanager	Daniel Roarty
Aanvangsdatum	31 mrt 2011
Koers (17 mei 2013)	EUR 99.66
Fondsvermogen (mln)	USD 12.19

Vestigingsland	Luxemburg
Fondsvaluta	EUR
UCITS	ja
Inc/Acc	Acc
ISIN	LU0252215321

Min Aanvangsbedrag	EUR 2,000
Min Additioneel	EUR 750

© 2013 Morningstar Benelux. Alle rechten voorbehouden. De informatie aangaande beleggingsfondsen en de fondsportefeuille in dit document weergegeven: (1) is eigendom van Morningstar en is in licentie verstrekt, (2) mag uitsluitend gebruikt worden conform de contractueel opgestelde licentievoorwaarden, (3) dient informatieve doeleinden en mag niet opgevat worden als beleggingsadvies van Morningstar, (4) is met grote zorg samengesteld maar kan desondanks onjuistheden bevatten. Morningstar aanvaardt geen enkele aansprakelijkheid voor beslissingen gebaseerd op de weergegeven informatie.