HSBC Global Investment Funds Thai Equity E Acc

Morningstar Categorie Index	Benchmark van het fonds	Morningstar Rating™	Morningstar Categorie™
MSCI Thailand NR USD	MSCI Thailand 10/40 NR THB	★	Aandelen Thailand
Wordt gebruikt in dit rapport als index			

Beleggingsdoelstelling

Het doel is groei in de waarde van uw belegging te realiseren in de loop van de tijd. Het fonds zal grotendeels beleggen in een brede mix van aandelen van ondernemingen van omhet even welke grootte inThailand. Ook zal het aandelen houden van ondernemingen uit om het even welk land, die het grootste deel van hun activiteiten uitvoeren inThailand.

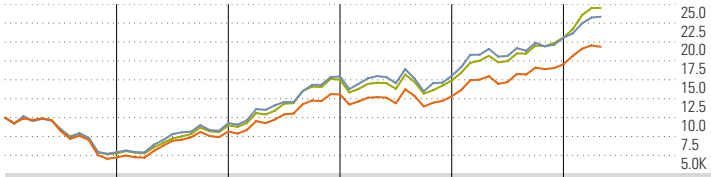

2008	2009	2010	2011	2012	04/13	Rendement
-52.69	72.60	59.90	-1.80	32.98	13.58	Fonds
-6.88	1.53	-6.63	-2.34	0.52	0.03	+/- Index
-5.07	2.10	-7.79	-0.91	-5.31	-5.94	+/- Categorie
92	40	68	65	82	88	Percentiel Score

Risicomaatstaven			
3 jr alpha	0.95	Sharpe Ratio	1.34
3 jr beta	0.93	Std Deviatie	19.32
R-kwadraat	91.52	3-jr Risico	Gem
Informatieratio	-0.10	5-jr Risico	Gem
Tracking Error	5.46	10-jr Risico	-

Berekeningen met MSCI Thailand NR USD (waar van toepassing)

Rendementen (17 mei 2013)	Rend %	+/-Idx	+/-Cat
3 Maanden	7.07	-4.13	-2.82
6 Maanden	21.64	-2.28	-5.29
1 Jaar	32.98	2.71	-7.00
3 jr gean.	26.62	-1.04	-3.54
5 jr gean.	14.34	-4.47	-3.91

Kwartaalrendementen	1e kw	2e kw	3e kw	4e kw
2013	14.61	-	-	-
2012	17.15	-2.13	12.92	2.71
2011	-3.25	-5.89	-3.51	11.78
2010	16.87	9.17	17.69	6.49
2009	-0.58	47.18	17.02	0.80

Portefeuille 31 mrt 2013

Assetverdeling	% Long	% Short	% Netto
Aandelen	99.90	0.00	99.90
Obligaties	0.00	0.00	0.00
Kas/ geldmarkt	12.37	12.28	0.10
Overig	0.00	0.00	0.00

Morningstar Aandelen Style Box™

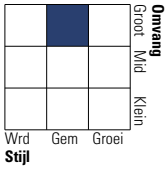

	% Aand
Zeer Groot	30.99
Groot	43.30
Midden	25.38
Klein	0.00
Micro	0.33
Gem Mkt Cap (mln)	USD 5573

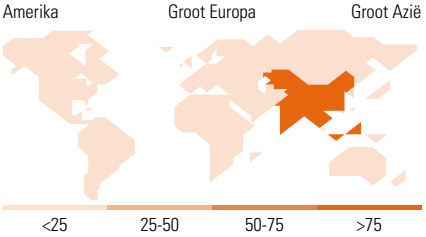

Top 10 Onderliggende posities	Sector	% Port
Siam Commercial Bank Public...		9.61
Bangkok Bank PCL		8.20
Krung Thai Bank Public Company...		6.26
Kasikornbank Public Company,...		5.73
Ptt Public Company Limited		5.54
PTT Exploration & Production PCL		4.84
Bank Of Ayudhya Public Company...		4.81
Banpu Public Company Limited		4.74
Advanced Info Service Public...		4.65
Ptt Global Chemica		4.42
Totaal Aantal Aandelen		33
Totaal Aantal Obligaties		0
% Van Vermogen In Top 10 Posities		58.81

Sectorverdeling	% Aand
Cyclisch	**57.17**
Basismaterialen	12.60
Cyclische consumentenproducten	0.00
Financiële dienstverlening	39.89
Vastgoed	4.68
Licht Cyclisch	**30.46**
Communicatiediensten	8.29
Energie	17.36
Industrie	3.80
Technologie	1.01
Defensief	**12.37**
Defensieve consumptiegoederen	11.35
Gezondheidszorg	0.00
Nutsbedrijven	1.03

Regioverdeling	% Aand
Amerika	**0.00**
Verenigde Staten	0.00
Canada	0.00
Latijns Amerika	0.00
Groot Europa	**0.00**
Verenigd Koninkrijk	0.00
West Europa – Euro	0.00
West Europa – Niet Euro	0.00
Emerging Europa	0.00
Midden-Oosten / Afrika	0.00
Groot Azië	**100.00**
Japan	0.00
Australazië	0.00
Azië - Ontwikkeld	0.00
Azië - Emerging	100.00

Fondsinformatie

Fondsgroep	HSBC Investment Funds...	Vestigingsland	Luxemburg	Min Aanvangsbedrag	USD 5,000
Telefoon	(+352) 48 88 96 21	Fondsvaluta	USD	Min Additioneel	-
Website	www.assetmanagement.hs...	UCITS	ja		
Oprichtingsdatum	15 apr 1996	Inc/Acc	Acc		
Fondsmanager	Kwok Cheong	ISIN	LU0210637467		
Aanvangsdatum	1 jan 2011				
Koers (17 mei 2013)	USD 21.47				
Fondsvermogen (mln)	USD 12.99				

© 2013 Morningstar Benelux. Alle rechten voorbehouden. De informatie aangaande beleggingsfondsen en de fondsportefeuille in dit document weergegeven: (1) is eigendom van Morningstar en is in licentie verstrekt, (2) mag uitsluitend gebruikt worden conform de contractueel opgestelde licentievoorwaarden, (3) dient informatieve doeleinden en mag niet opgevat worden als beleggingsadvies van Morningstar, (4) is met grote zorg samengesteld maar kan desondanks onjuistheden bevatten. Morningstar aanvaardt geen enkele aansprakelijkheid voor beslissingen gebaseerd op de weergegeven informatie.