Schroder ISF Taiwanese Equity A1 Acc

Morningstar Analyst Rating™	Morningstar Categorie Index	Benchmark van het fonds	Morningstar Rating™	Morningstar Categorie™
Bronze	MSCI Taiwan NR USD Wordt gebruikt in dit rapport als index	TSEC TAIEX	★★★★	Aandelen Taiwan Large Cap

Beleggingsdoelstelling

Kapitaalgroei, hoofdzakelijk via beleggingen in aandelen van Taiwanese bedrijven.

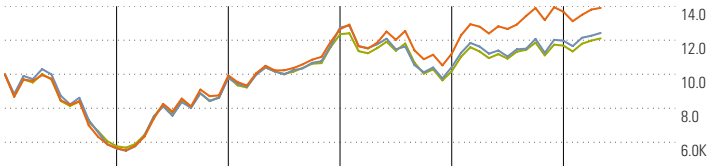

2008	2009	2010	2011	2012	04/13	Rendement
-43.44	75.54	27.41	-11.42	22.01	1.67	Fonds
0.24	1.91	-2.89	6.83	7.12	-2.15	+/- Index
-1.15	3.76	1.25	5.78	6.96	-2.05	+/- Categorie
37	34	51	16	12	89	Percentiel Score

Risicomaatstaven			
3 jr alpha	3.82	Sharpe Ratio	0.63
3 jr beta	0.94	Std Deviatie	15.78
R-kwadraat	94.30	3-jr Risico	Ben gem
Informatieratio	0.74	5-jr Risico	Bov gem
Tracking Error	5.03	10-jr Risico	Gem

Berekeningen met MSCI Taiwan NR USD (waar van toepassing)

Rendementen (21 mei 2013)	Rend %	+/-Idx	+/-Cat
3 Maanden	8.83	1.54	0.88
6 Maanden	9.49	-5.47	-3.79
1 Jaar	18.46	-0.23	0.92
3 jr gean.	14.11	3.81	3.65
5 jr gean.	7.92	2.91	2.28

Kwartaalrendementen	1e kw	2e kw	3e kw	4e kw
2013	0.95	-	-	-
2012	14.19	-1.05	9.74	-1.60
2011	-8.98	4.44	-9.51	2.97
2010	1.34	1.69	6.10	16.53
2009	11.99	23.18	16.62	9.12

Portefeuille 30 apr 2013

Assetverdeling	% Long	% Short	% Netto
Aandelen	98.56	0.00	98.56
Obligaties	0.00	0.00	0.00
Kas/ geldmarkt	2.16	0.72	1.44
Overig	0.00	0.00	0.00

Morningstar Aandelen Style Box™

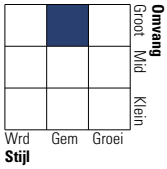

	% Aand
Zeer Groot	32.32
Groot	37.46
Midden	20.75
Klein	8.09
Micro	1.38
Gem Mkt Cap (mln)	USD 5680

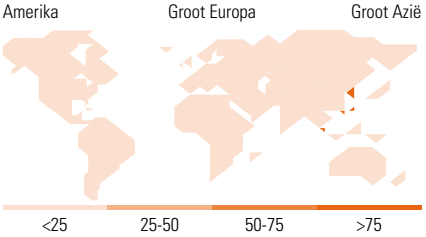

Top 10 Onderliggende posities	Sector	% Port
Taiwan Semiconductor...		9.91
Hon Hai Precision Ind. Co., Ltd.		7.27
MediaTek Inc		6.02
Asustek Computer Inc		4.09
Cathay Financial Holding Co.,...		3.60
Radiant Opto-Electronics Corp.		3.35
Yuanta Financial Holdings		3.13
Siliconware Precision...		3.06
HTC Corporation		2.93
Taiwan Mobile Co., Ltd.		2.83
Totaal Aantal Aandelen		46
Totaal Aantal Obligaties		0
% Van Vermogen In Top 10 Posities		46.19

Sectorverdeling	% Aand
Cyclisch	**26.87**
Basismaterialen	4.21
Cyclische consumentenproducten	6.28
Financiële dienstverlening	12.22
Vastgoed	4.17
Licht Cyclisch	**69.70**
Communicatiediensten	7.83
Energie	1.02
Industrie	2.03
Technologie	58.81
Defensief	**3.43**
Defensieve consumptiegoederen	0.88
Gezondheidszorg	2.54
Nutsbedrijven	-

Regioverdeling	% Aand
Amerika	**0.00**
Verenigde Staten	0.00
Canada	0.00
Latijns Amerika	0.00
Groot Europa	**0.00**
Verenigd Koninkrijk	0.00
West Europa – Euro	0.00
West Europa – Niet Euro	0.00
Emerging Europa	0.00
Midden-Oosten / Afrika	0.00
Groot Azië	**100.00**
Japan	0.00
Australazië	0.00
Azië - Ontwikkeld	98.42
Azië - Emerging	1.58

Fondsinformatie

Fondsgroep	Schroder Investment...	Vestigingsland	Luxemburg	Min Aanvangsbedrag	EUR 1,000
Telefoon	-	Fondsvaluta	USD	Min Additioneel	EUR 1,000
Website	www.schroders.nl	UCITS	ja		
Oprichtingsdatum	18 jan 2008	Inc/Acc	Acc		
Fondsmanager	Louisa Lo	ISIN	LU0270816068		
Aanvangsdatum	1 jan 2001				
Koers (21 mei 2013)	USD 13.71				
Fondsvermogen (mln)	USD 71.20				

This rating and report were issued for a different share class of this fund. The performance and fee structure of this class may vary from that referenced.

© 2013 Morningstar Benelux. Alle rechten voorbehouden. De informatie aangaande beleggingsfondsen en de fondsportefeuille in dit document weergegeven: (1) is eigendom van Morningstar en is in licentie verstrekt, (2) mag uitsluitend gebruikt worden conform de contractueel opgestelde licentievoorwaarden, (3) dient informatieve doeleinden en mag niet opgevat worden als beleggingsadvies van Morningstar, (4) is met grote zorg samengesteld maar kan desondanks onjuistheden bevatten. Morningstar aanvaardt geen enkele aansprakelijkheid voor beslissingen gebaseerd op de weergegeven informatie.