# Wilgenhaege Stedekroon N.V.

| Morningstar Categorie Index | Benchmark van het fonds | Morningstar Rating™ | Morningstar Categorie™ |
|---|---|---|---|
| — | — | — | Onroerend Goed Europa Direct |

## Beleggingsdoelstelling

De doelstelling van de Vennootschap is het aankopen, exploiteren en verkopen van onroerend goed en het doen van niet speculatieve aan onroerend goed gerelateerde beleggingen teneinde opbrengsten te genereren en deze te doen toekomen aan de Certificaathouders.De Vennootschap streeft naar een gemiddeld enkelvoudig direct rendement voor de Certificaathouders op de initiële inleg van circa 7% op jaarbasis, berekend over een beleggingsperiode van tien (10) jaar. Onder dit rendement wordt niet gerekend de opbrengsten uit...

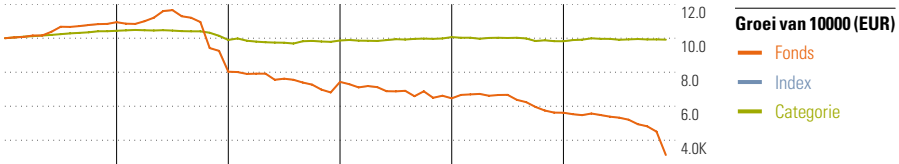


| 2007 | 2008 | 2009 | 2010 | 2011 | 11/12 | Rendement |
|---|---|---|---|---|---|---|
| 9.43 | -26.62 | -7.47 | -12.95 | -13.13 | -44.21 | Fonds |
| - | - | - | - | - | - | +/- Index |
| 4.76 | -22.00 | -5.34 | -15.13 | -14.05 | - | +/- Categorie |
| - | - | - | - | - | - | Percentiel Score |

| Risicomaatstaven | | | |
|---|---|---|---|
| 3 jr alpha | - | Sharpe Ratio | -1.22 |
| 3 jr beta | - | Std Deviatie | 19.80 |
| R-kwadraat | - | 3-jr Risico | - |
| Informatieratio | - | 5-jr Risico | - |
| Tracking Error | - | 10-jr Risico | - |

| Rendementen (30 nov 2012) | Rend % | +/-Idx | +/-Cat |
|---|---|---|---|
| 3 Maanden | -36.61 | - | -36.49 |
| 6 Maanden | -41.80 | - | -41.32 |
| 1 Jaar | -44.28 | - | -43.71 |
| 3 jr gean. | -22.80 | - | -24.47 |
| 5 jr gean. | -21.98 | - | -23.12 |

| Kwartaalrendementen | 1e kw | 2e kw | 3e kw | 4e kw |
|---|---|---|---|---|
| 2012 | -0.83 | -4.40 | -9.49 | - |
| 2011 | 3.98 | -0.82 | -10.68 | -5.69 |
| 2010 | -3.22 | -4.39 | 0.06 | -5.98 |
| 2009 | -1.43 | -3.73 | -4.59 | 2.19 |
| 2008 | 0.52 | 5.94 | -6.02 | -26.69 |

## Portefeuille -

| Assetverdeling | % Long | % Short | % Netto |
|---|---|---|---|

**Morningstar Style Box**

Stijl Aandelen

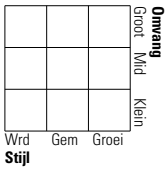


Stijl vastrentend

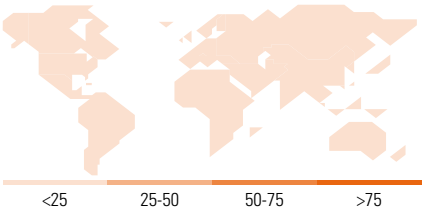


Geen data beschikbaar

| Top 10 Onderliggende posities | Sector | % Port |
|---|---|---|

| Sectorverdeling | % Aand |
|---|---|
| **Cyclisch** | **0.00** |
| Basismaterialen | - |
| Cyclische consumentenproducten | - |
| Financiële dienstverlening | - |
| Vastgoed | - |
| **Licht Cyclisch** | **0.00** |
| Communicatiediensten | - |
| Energie | - |
| Industrie | - |
| Technologie | - |
| **Defensief** | **0.00** |
| Defensieve consumptiegoederen | - |
| Gezondheidszorg | - |
| Nutsbedrijven | - |

## Fondsinformatie

| | | | | | |
|---|---|---|---|---|---|
| Fondsgroep | Wilgenhaege Fondsen Mngt... | Vestigingsland | Nederland | Min Aanvangsbedrag | 1 Aandeel |
| Telefoon | +31 (0)23-5679900 | Fondsvaluta | EUR | Min Additioneel | 1 Aandeel |
| Website | www.wilgenhaegefondsen.nl | UCITS | nee | | |
| Oprichtingsdatum | 31 jan 2006 | Inc/Acc | Inc | | |
| Fondsmanager | - | ISIN | | | |
| Aanvangsdatum | | | | | |
| Koers (30 nov 2012) | EUR 26.06 | | | | |
| Fondsvermogen (mln) | EUR 0.39 | | | | |

© 2013 Morningstar Benelux. Alle rechten voorbehouden. De informatie aangaande beleggingsfondsen en de fondsportefeuille in dit document weergegeven: (1) is eigendom van Morningstar en is in licentie verstrekt, (2) mag uitsluitend gebruikt worden conform de contractueel opgestelde licentievoorwaarden, (3) dient informatieve doeleinden en mag niet opgevat worden als beleggingsadvies van Morningstar, (4) is met grote zorg samengesteld maar kan desondanks onjuistheden bevatten. Morningstar aanvaardt geen enkele aansprakelijkheid voor beslissingen gebaseerd op de weergegeven informatie.