HSBC Global Investment Funds Turkey Equity A Inc

Morningstar Categorie Index	Benchmark van het fonds	Morningstar Rating™	Morningstar Categorie™
MSCI Turkey NR USD	MSCI Turkey NR USD	★★★★	Aandelen Turkije
Wordt gebruikt in dit rapport als index			

Beleggingsdoelstelling

Het doel is groei en inkomsten op uw belegging te realiseren in de loop van de tijd. Het fonds zal grotendeels beleggen in aandelen van ondernemingen van om het even welke grootte in Turkije. Ook zal het aandelen houden van ondernemingen uit om het even welk land, die het grootste deel van hun activiteiten uitvoeren in Turkije.

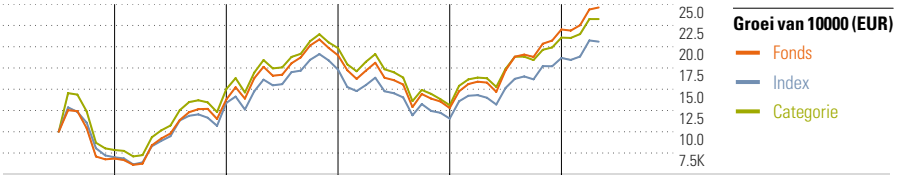

2008	2009	2010	2011	2012	04/13	Rendement
-	101.53	37.64	-32.62	72.19	11.74	Fonds
-	10.18	8.44	0.62	10.51	1.47	+/- Index
-	8.69	5.46	1.12	11.53	1.46	+/- Categorie
-	14	13	30	5	34	Percentiel Score

Risicomaatstaven			
3 jr alpha	3.23	Sharpe Ratio	0.54
3 jr beta	0.99	Std Deviatie	25.17
R-kwadraat	95.90	3-jr Risico	Bov gem
Informatieratio	0.68	5-jr Risico	-
Tracking Error	5.12	10-jr Risico	-

Berekeningen met MSCI Turkey NR USD (waar van toepassing)

Rendementen (17 mei 2013)	Rend %	+/-Idx	+/-Cat
3 Maanden	20.90	4.12	2.52
6 Maanden	30.92	5.96	2.41
1 Jaar	73.11	11.00	8.71
3 jr gean.	15.40	2.66	0.56
5 jr gean.	-	-	-

Kwartaalrendementen	1e kw	2e kw	3e kw	4e kw
2013	10.66	-	-	-
2012	24.19	8.39	9.14	17.21
2011	-9.50	-6.48	-10.16	-11.39
2010	18.14	2.51	20.59	-5.76
2009	-8.71	56.84	29.15	8.99

Portefeuille 30 apr 2013

Assetverdeling	% Long	% Short	% Netto
Aandelen	98.91	0.00	98.91
Obligaties	0.00	0.00	0.00
Kas/ geldmarkt	3.74	2.66	1.09
Overig	0.00	0.00	0.00

Morningstar Aandelen Style Box™

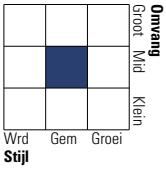

	% Aand
Zeer Groot	0.00
Groot	54.47
Midden	21.64
Klein	22.32
Micro	1.57
Gem Mkt Cap (mln)	EUR 4756

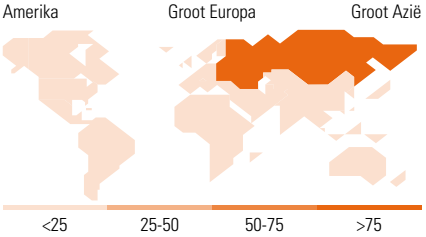

Top 10 Onderliggende posities	Sector	% Port

Sectorverdeling	% Aand
Cyclisch	**75.09**
Basismaterialen	11.87
Cyclische consumentenproducten	2.06
Financiële dienstverlening	52.93
Vastgoed	8.24
Licht Cyclisch	**21.68**
Communicatiediensten	2.14
Energie	1.29
Industrie	13.19
Technologie	5.07
Defensief	**3.23**
Defensieve consumptiegoederen	3.23
Gezondheidszorg	-
Nutsbedrijven	-

Regioverdeling	% Aand
Amerika	**0.00**
Verenigde Staten	0.00
Canada	0.00
Latijns Amerika	0.00
Groot Europa	**100.00**
Verenigd Koninkrijk	0.00
West Europa – Euro	0.30
West Europa – Niet Euro	0.00
Emerging Europa	99.70
Midden-Oosten / Afrika	0.00
Groot Azië	**0.00**
Japan	0.00
Australazië	0.00
Azië - Ontwikkeld	0.00
Azië - Emerging	0.00

Fondsinformatie

Fondsgroep	HSBC Investment Funds...	Vestigingsland	Luxemburg	Min Aanvangsbedrag	USD 1,000
Telefoon	(+352) 48 88 96 21	Fondsvaluta	EUR	Min Additioneel	-
Website	www.assetmanagement.hs...	UCITS	ja		
Oprichtingsdatum	22 mrt 2005	Inc/Acc	Inc		
Fondsmanager	Ercan Güner	ISIN	LU0213961765		
Aanvangsdatum	1 mrt 2010				
Koers (17 mei 2013)	EUR 25.94				
Fondsvermogen (mln)	EUR 51.32				

Als gevolg van een verandering in de strategie van dit fonds zijn de prestaties van dit fonds voor 10-07-2008 niet langer relevant en wordt het rendement niet meer weergegeven.

© 2013 Morningstar Benelux. Alle rechten voorbehouden. De informatie aangaande beleggingsfondsen en de fondsportefeuille in dit document weergegeven: (1) is eigendom van Morningstar en is in licentie verstrekt, (2) mag uitsluitend gebruikt worden conform de contractueel opgestelde licentievoorwaarden, (3) dient informatieve doeleinden en mag niet opgevat worden als beleggingsadvies van Morningstar, (4) is met grote zorg samengesteld maar kan desondanks onjuistheden bevatten. Morningstar aanvaardt geen enkele aansprakelijkheid voor beslissingen gebaseerd op de weergegeven informatie.